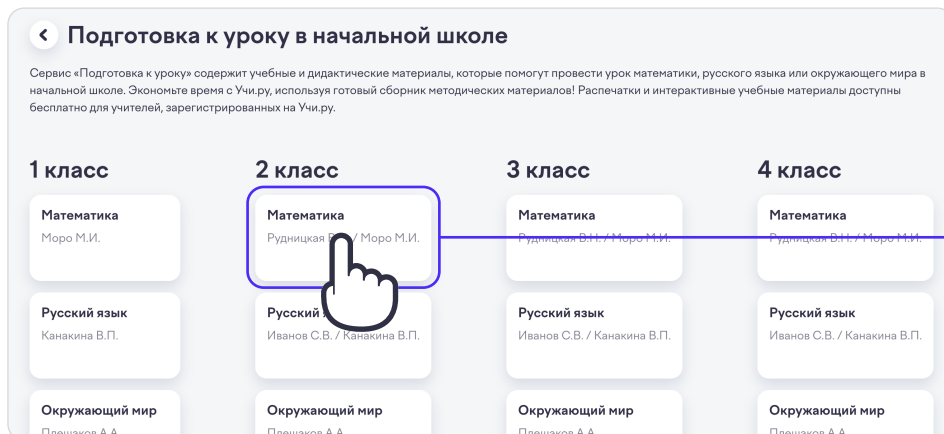


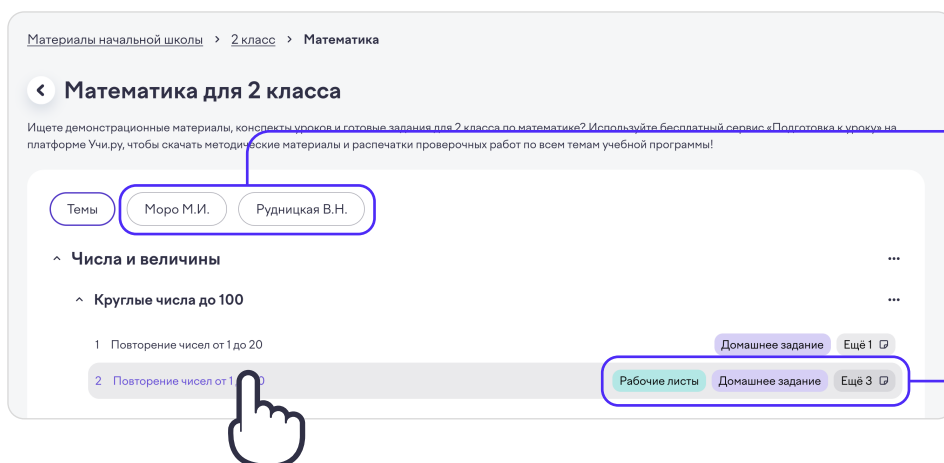
Как подготовиться к уроку с Учи.ру

- 1 Зайдите в личный кабинет на Учи.ру и откройте сервис [«Подготовка к уроку»](#) в меню слева. Выберите класс и предмет, по которому хотите найти материалы



Нажмите сюда, если хотите найти материалы по математике для 2 класса

- 2 Выберите удобную вам структуру, а затем — интересующий вас урок

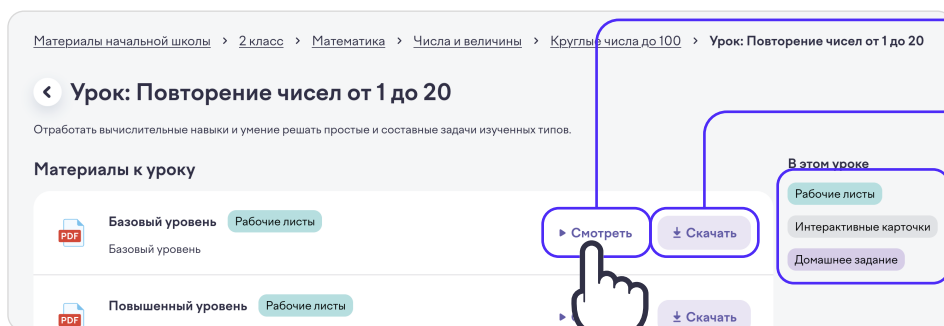


По умолчанию материалы собраны по темам. Вы можете нажать на фамилию автора учебника и переключиться на поурочную структуру

Разноцветные обозначения помогут понять, какие материалы есть в уроке. Наведите на «еще 3», чтобы увидеть их все

Нажмите на строчку, чтобы перейти к уроку

- 3 Выберите интересующий вас материал
- Страница урока



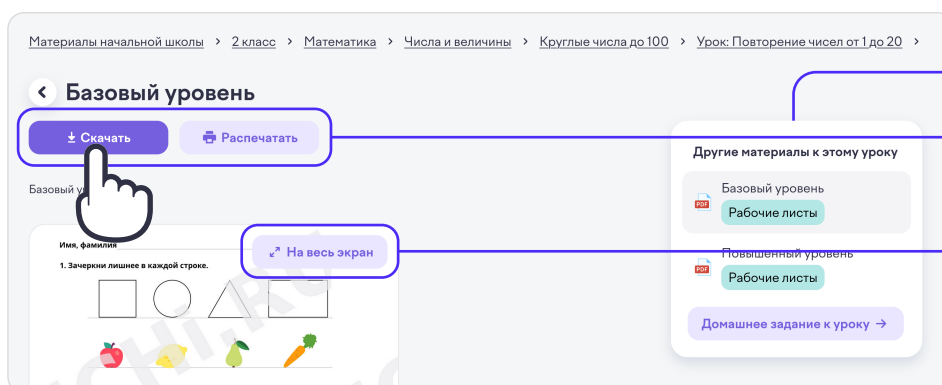
Вы можете изучить детали перед работой

Файл можно сразу скачать и использовать

Здесь вы можете быстро переключиться между различными видами материалов

Нажмите «Смотреть», чтобы перейти к материалу

4 Познакомьтесь с документом и скачайте его



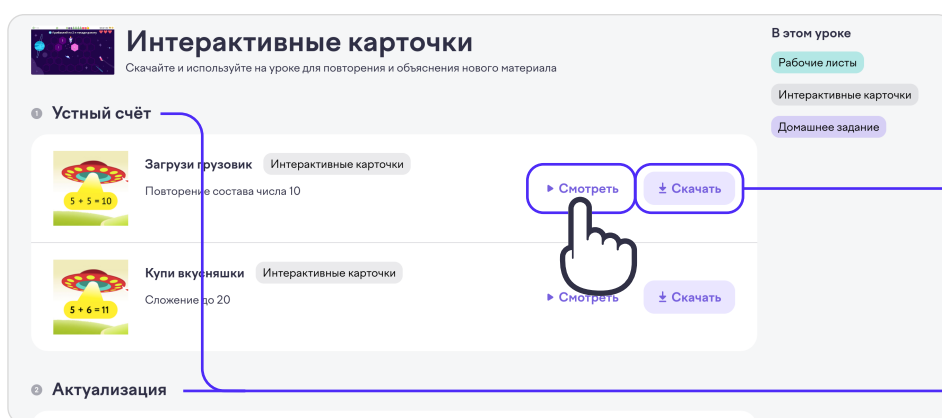
Список других карточек к этому уроку

Скачайте или распечатайте материал

Чтобы посмотреть материал перед скачиванием, нажмите «На весь экран»

5 Выберите подходящие к уроку интерактивные карточки

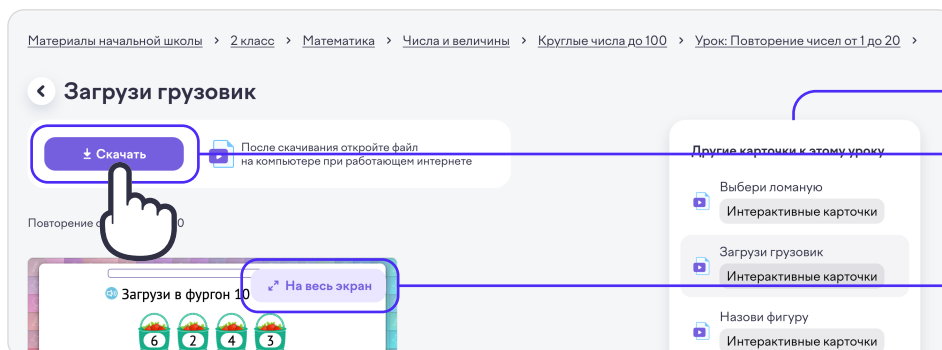
- Страница урока



Скачайте или посмотрите детали

Этап урока, во время которого мы рекомендуем использовать карточку

6 Познакомьтесь с карточкой и скачайте ее



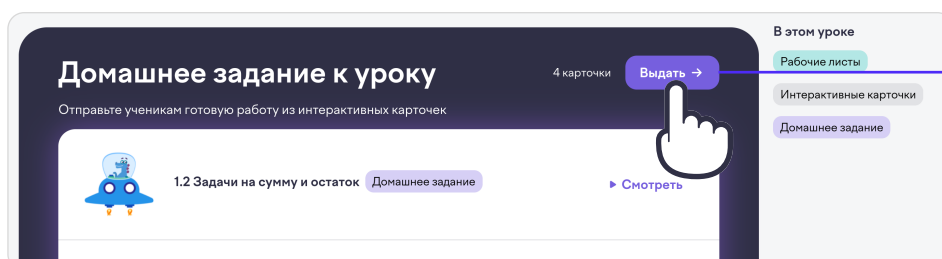
Список других карточек к этому уроку

Скачайте карточку, после этого откройте ее у себя на компьютере

Чтобы вывести карточку на весь экран, нажмите сюда

7 Выдайте задание на дом для повторения изученного на уроке

- Страница урока



Чтобы отправить задание, нажмите «Выдать» и далее выберите класс, учеников и сроки выполнения

В каждом уроке есть готовое интерактивное задание для закрепления темы